

熊本高等専門学校 WEB 出願の手引き

令和 5 年 6 月 19 日現在

※WEB 出願の画面イメージは、PC 画面でのイメージです。スマートフォン画面では一部見え方が異なります。

※「出願書類受付期間」を厳守してください。

	WEB 出願期間	出願書類受付期間
本科編入学選抜	令和 5 年 6 月 19 日 (月) ～令和 5 年 6 月 30 日 (金)	令和 5 年 6 月 26 日 (月) ～令和 5 年 6 月 30 日 (金)

準備していただくもの

- ☒ インターネットに接続されたパソコン、スマートフォン、タブレットなど
※自宅にない場合には、在籍又は出身学校にご相談ください。
- ☒ プリンター
※自宅にない場合には、コンビニエンスストアを利用するか、在籍又は出身学校にご相談ください。
- ☒ メールアドレス (ログイン ID 登録)
※はじめてログイン ID 登録をされる方のみ
※迷惑メール対策をされている場合は、「e-shiharai.net」の受信を許可して下さい。
※保護者の方のメールアドレスを推奨しています。
- ☒ パスワード (半角英数字 8～16 字) ※忘れないよう、必ず保管して下さい。
- ☒ 入学検定料+手数料
- ☒ クレジットカード
※入学検定料をクレジットカードでお支払いの方のみ

手順①

WEB 出願サイトにアクセスする

本校ホームページにある「WEB 出願サイト」からアクセスします。



手順②

ID を登録する

1. はじめての方は、**はじめての方はこちら** をクリックし、ID を登録して下さい。

※他校の miracompass サイトで mcID(共通 ID)として登録された ID をお持ちの方は、手順③にお進み下さい。

熊本高等専門学校のネット出願へようこそ

【はじめて手続きされる方へ】

- ユーザID（メールアドレス）をはじめて登録される方は、下のボタンをクリックしてください。
- miracompassサイトでmcID（共通ID）として登録された方は、ログインにお進みください。

はじめての方はこちら

【ユーザID登録がお済みの方へ】

- 登録済みのユーザID（メールアドレス）、パスワードを入力の上、「ログイン」をクリックしてください。
- メールアドレスの変更を希望される場合は、ログイン後、「メールアドレス変更」より変更してください。

メールアドレス
kumkoshmh21

パスワード ☐ パスワードの伏字解除

ログイン

[パスワードをお忘れの方はこちら](#)

※「利用規約」をご確認いただいたのち、ご利用ください。

学校からのお知らせ

【令和5年度入学者選抜の出願期間】

推薦選抜
令和5年1月5日（木）～令和5年1月12日（木）16時必着
（Web出願は令和4年12月19日（月）受付開始）

学力選抜・帰国生徒特別選抜
令和5年1月24日（火）～令和5年1月30日（月）16時必着
（Web出願は令和5年1月13日（金）受付開始）

※このWEB出願サイトだけでは出願手続は完了しません。出願書類を在籍中学校等の長を経て提出して手続が全て完了すると、調査書受領完了メールが届きますので、そのメール受信をもって出願手続が完了となります。ただし、本校で出願内容、出願書類をチェックして不備がある場合は、出願を受理できません。

【ユーザIDについて】
同じユーザIDで2名以上（兄弟姉妹）ご登録される場合は、1人目のログイン後、画面右上メニューの「志願者情報変更」より追加登録することができます。

システムに関するお知らせ

システムからのお知らせはありません

miracompass

特商法に基づく表示
お問合せ先 よくある質問 利用規約 推奨環境

2. ID としてご利用いただくご自身の受信可能なメールアドレスを入力し、**送信** ボタンを押して下さい。

熊本高等専門学校

E-mail送信 > パスワード登録 > パスワード登録完了 > 志願者情報登録 > 志願者情報登録完了

Step1 E-mail送信 (ユーザ登録用確認コード送信)

ユーザIDとしてご利用いただくご自身の受信可能なメールアドレスを入力して、「送信」ボタンを押してください。

入力されたメールアドレス宛にユーザ登録用の確認コードを送信します。

メールが届きましたら、メールに記載された確認コードを入力し、パスワード登録（本登録）を行ってください。

（確認コードの有効期間は20分です）

※登録いただいたメールアドレスに、学校からの緊急連絡などを送信することがございます。

※登録いただいたメールアドレスを公開する、または第三者に提供することはありません。

※「利用規約」をご確認いただいたのち、ご利用ください。

<重要>

- 入力されたメールアドレスに、登録完了等の確認メールを送信します。
- フィーチャー・フォン（通称：ガラケー）は、確認コードお知らせメールの受信はできませんが、その後の手続きは行えます。インターネットに接続されたパソコン等でお手続きください。

<事前に設定をご確認ください>

- ご自身のメールアドレスを、「@e-shiharai.net」からのEメールが受信できるように設定してください。
- 確認コードお知らせメールにはURLが記載されております。URL付メールが受信できるように設定してください。
- 各キャリアのメール受信設定方法は、こちらでご確認ください。

[docomo](#)
[au](#)
[SoftBank](#)

メールアドレス

[戻る](#) **送信**

miracompass

特商法に基づく表示
お問合せ先 よくある質問 利用規約 推奨環境

3. 入力されたメールアドレス宛てにユーザ登録用の確認コードが届きます。メールに記載された確認コードを入力し、パスワード登録（本登録）を行って下さい。

熊本高等専門学校

E-mail送信 バスワード登録 バスワード登録完了 志願者情報登録 志願者情報登録完了

Step2 パスワード登録画面

■メール送信が完了しました。(※お手続きはまだ完了していません)

※お手続きはまだ完了していません。メールを確認し、以下の入力を進めてください。

確認コード入力

確認コード

下記メールアドレス宛てに確認コードお知らせメールを送信しました。
メールに記載された確認コードを入力し、パスワード登録（本登録）を行ってください。
(確認コードの有効期間は20分です)

XXXX @kumamoto.nct-ac.jp
※メールアドレスは小文字に変換されて登録されます。

確認コードお知らせメールが受信できない方
⇒ [こちら](#)よりテストメールを送信し、受信設定が正しく設定されているかご確認ください。

パスワード入力

志願者氏名(カナ) セイ: メイ: (金角カナ)

生年月日

☐ パスワードの強度解除

パスワード ※下記: パスワード条件を参照

パスワード(確認)

※ 下記の条件を満たすパスワードを設定してください。
・文字数は【8文字以上16文字以下】で設定してください。
・使用できる文字は【「半角英字」と「半角数字」】です。
・【「半角英字」と「半角数字」の組合せ】で設定してください。
・アルファベットの【大文字と小文字を区別】しています。

※ ユーザIDの有効期限は下記ようになりますので、ご注意ください。
・最終ログイン先が **出願サイト** の場合 : 当年度末まで (2023/3/31)
・最終ログイン先が **出願サイト以外** の場合: 当年度末 +1年 まで (2024/3/31)

mcID (共通ID) 登録

mcID (共通ID) として登録する ☒ はい ☐ いいえ

[mcID \(共通ID\) とは](#) 下記□マークのついたmiraicompassサイトをご利用になる場合、「はじめての方はこちら」の手続き無しで今回登録するメールアドレス・パスワードをご利用いただけるようになります。

mcID (共通ID) にした場合、miraicompass利用校全学校共通のIDとして登録されます。
IDと同様に顔写真についても、mcID (共通ID) に対して1枚のみの登録となりますので、インターネット出願の際、学校ごとに写真を変更したい方はmcID (共通ID) を「いいえ」として登録してください。
mcID (共通ID) へ変更したい方は、マイページより変更が可能です。
※共通IDとして登録した場合、学校単位のIDへ変更できませんのでご注意ください。

※登録したID以外のご登録の内容(個人情報・ID登録されている学校情報・お申込み内容など)は他の学校に開示されることはありません。

miraicompass

miraicompassとは、学校・受験生の実験・入試をサポートするサービスとして多くの学校でご利用いただいているサービスです。

利用規約を確認し、同意した上で「登録」ボタンを押してください。

☒ 同意する

miraicompass

特商法に基づく表示
お問合せ先 よくある質問 利用規約 推奨環境

※メールに記載された確認コードを入力して下さい。

※パスワードを設定して下さい。

- ・文字数は「8文字以上16文字以下」
- ・使用出来る文字は「半角英字」と「半角数字」
- ・アルファベットの「大文字と小文字を区別」

※mcID（共通ID）として登録すると、他のミライコンパス導入高専のIDとしても利用することができます。

※登録後、入力されたメールアドレスに登録完了後の確認メールが届きます。

手順③

出願情報入力

1. 出願情報事前記入シートを HP に掲載しています。事前に入力内容を記入しておくとしスムーズに入力できますのでぜひご利用ください。

令和6年度本科編入学選抜 出願情報事前記入シート

Step1 入試区分選択

入試区分	本科 編入学選抜 (申込期間: 6/19~6/30)
------	----------------------------

Step2 出願情報入力

■志願者情報入力

入力項目	必須	入力内容	入力方法	備考
志願者氏名 (漢字)	必須	姓: 名:	全角	(例) 姓: 高野 名: 太郎
志願者氏名 (カナ)	必須	セイ: メイ:	全角カナ	(例) セイ: コウセン メイ: タロウ
外字(旧字)有無	必須	<input type="radio"/> なし <input type="radio"/> あり	チェック	どちらかにチェックを入れてください。
生年月日	必須	年 月 日	リスト選択	
住所	必須	<input type="checkbox"/> 海外の方はチェック	チェック	
郵便番号	必須		半角数字 7桁	ハイフンなしで入力してください。(例) 8665501
都道府県	必須		リスト選択	
市区町村	必須		全角	(例) 八代市
町名・番地	必須		全角	(例) 平山新町2627
建物名・部屋番号	必須		全角	建物名・部屋番号がある場合は、必ず入力してください。(例) OOマンション101
電話番号	必須	- -	半角数字	
在籍又は出身学校	必須	1段目: 都道府県 2段目: 学校名の最初の1文字と設置区分 (国立・私立・公立) 3段目: 学校名	リスト選択	リストにない場合は、「その他」を選択してください。 学校名の最初の1文字と国立・私立・公立の該当する項目を選択してください。 1段目で「その他」を選択した場合は、「その他」を選択してください。 1段目で「その他」を選択した場合は、「その他」を選択してください。
その他の学校	必須	学校名	全角	上記で「その他」を選択した場合のみ、学校名を入力してください。(例) OO県立△△高等学校
在籍卒業区分	必須	卒業見込・卒業	リスト選択	
卒業後の履歴	必須	名称: 自 年 月 日	全角 リスト選択	在籍卒業区分が「卒業」の場合、直近の在籍機関名、在籍期間を入力してください。
第一志望学科	必須	「情報通信電子システム工学科 (熊本)」 「情報通信システム工学科 (熊本)」 「建築デザイン学科 (八代)」	リスト選択	第一志望の学科をリストから選んでください。
第二志望学科	必須	「情報通信電子システム工学科 (熊本)」 「情報通信システム工学科 (熊本)」 「建築なし (八代)」	リスト選択	第一志望が熊本キャンパスで、第二志望なしの場合は、「志望なし (熊本)」を選んでください。 第一志望が八代キャンパスの場合は、「該当なし (八代)」を選んでください。

■保護者情報入力

入力項目	必須	入力方法	備考
保護者氏名 (漢字)	必須	姓: 名:	全角 (例) 姓: 高野 名: 一郎
保護者氏名 (カナ)	必須	セイ: メイ:	全角カナ (例) セイ: コウセン メイ: イチロウ
住所	必須	<input type="checkbox"/> 海外の方はチェック	チェック
郵便番号	必須		半角数字 7桁 志願者と異なる場合のみ入力してください。
都道府県	必須		リスト選択 郵便番号: ハイフンなしで入力してください。(例) 8665501
市区町村	必須		全角 (例) 八代市
町名・番地	必須		全角 (例) 平山新町2627
建物名・部屋番号	必須		全角 建物名・部屋番号: (例) OOマンション101
緊急連絡先	必須	- -	半角数字

Step3 試験選択

入試区分	本科 編入学選抜	確認して下さい。
試験日	必須 7月21日	リスト選択
出願書類提出先と受験地	必須 熊本キャンパス・八代キャンパス	リスト選択 志望学科のあるキャンパスを選択してください。受験地も同じキャンパスです。

2. 登録したメールアドレス(ID)、パスワードを入力してログインして下さい。

熊本高等専門学校

熊本高等専門学校 (テスト) のネット出願へようこそ

【はじめて登録される方へ】

- ユーザID (メールアドレス) をはじめて登録される方は、下のボタンをクリックしてください。
- miracompassサイトでユーザID (共通ID) として登録された方は、ログインにお進みください。

はじめての方はこちら

【ユーザID登録済みの方へ】

登録済みのユーザID (メールアドレス)、パスワードを入力の上、「ログイン」をクリックしてください。

メールアドレスの変更を希望される場合は、ログイン後、「メールアドレス変更」より変更してください。

メールアドレス

パスワード

ログイン

※ 「利用規約」をご確認いただいたら、ご利用ください。

学校からのお知らせ

【令和5年度入学生選抜の出願期間】

推薦選抜 令和5年1月5日 (木) ~ 令和5年1月12日 (木) 16時必着

(Web出願は令和4年12月15日 (月) 受付開始)

学力選抜・個別選抜特選選抜 令和5年1月24日 (火) ~ 令和5年1月30日 (月) 16時必着

(Web出願は令和5年1月13日 (金) 受付開始)

※ このWeb出願サイトだけでは出願手続きは完了しません。出願書類を在籍中学校等の教員を通じて提出して手続きが完了すると、設置費が確定しメールが届きます。そのメールを受信待ちで出願が完了となります。ただし、本校で出願内容、出願書類をチェックして不備がある場合は、出願を受理できません。

【ユーザIDについて】

同じユーザIDで2名以上(兄弟姉妹)に登録される場合は、1人目のログイン後、画面右上メニューの「志願者情報変更」より追加登録することができます。

システムに関するお知らせ

システムからのお知らせはありません

特設ページへ表示

お問い合わせ よくある質問 利用規約 募集要項

3. 「志願者選択」の画面が表示されますので、志願者を選択して下さい。

熊本高等専門学校

志願者選択

志願者を選択しなさい

コウセン タロウ

2023/01/18 10:08

※ ユーザIDの有効期限は12月の更新となりますので、ご注意ください。

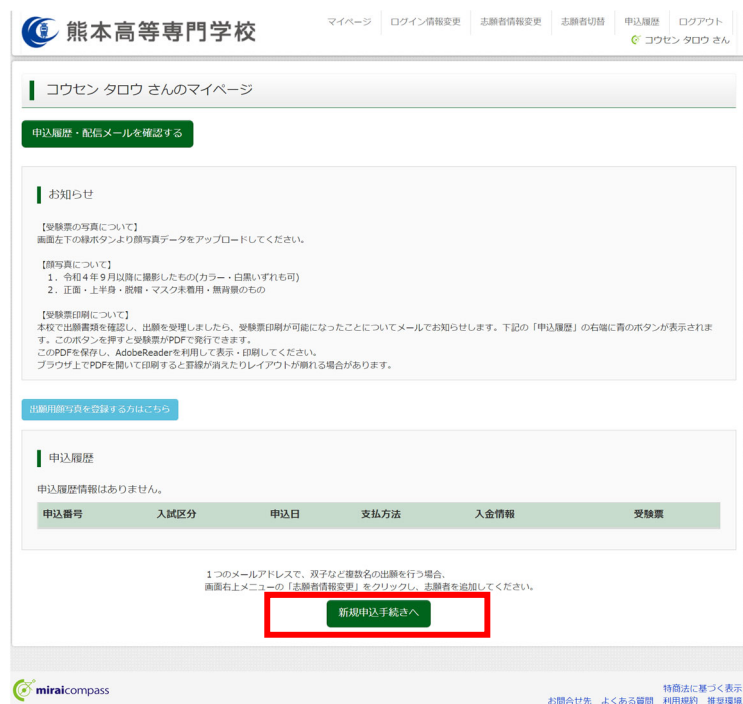
- ・選択ログイン先が 出願サイト の場合: 当年年末まで (2023/3/31)
- ・選択ログイン先が 出願サイト 以外 の場合: 当年年末 +1年まで (2024/3/31)

特設ページへ表示

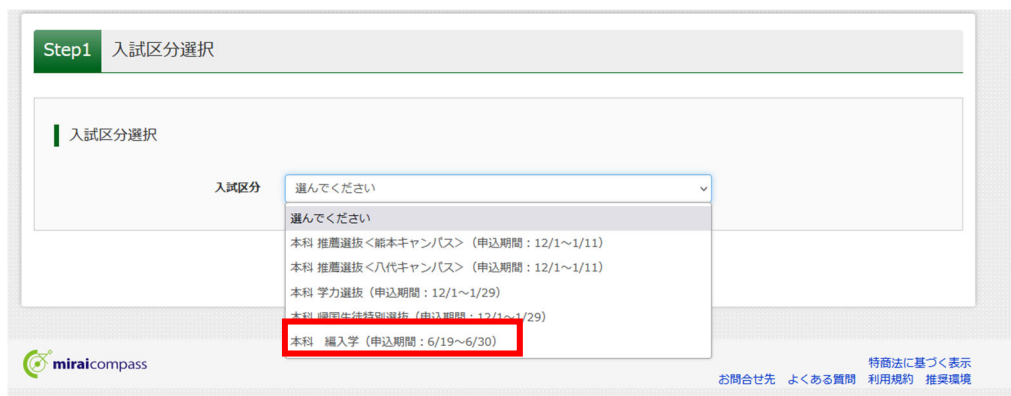
お問い合わせ よくある質問 利用規約 募集要項

4. 「お知らせ・申込履歴」の画面になりますので、**新規申込手続きへ** をクリックします。

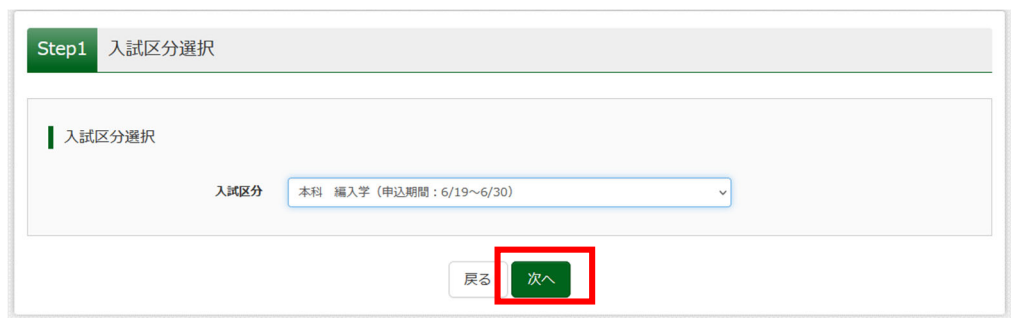
※出願用顔写真の登録は任意です。顔写真をアップロードしていただくと、写真票への写真の貼付が不要になります。出願用顔写真を登録する場合は、参考サイト「顔写真登録方法について」 https://www.mirai-compass.jp.net/photo_guide/ をご参照ください。



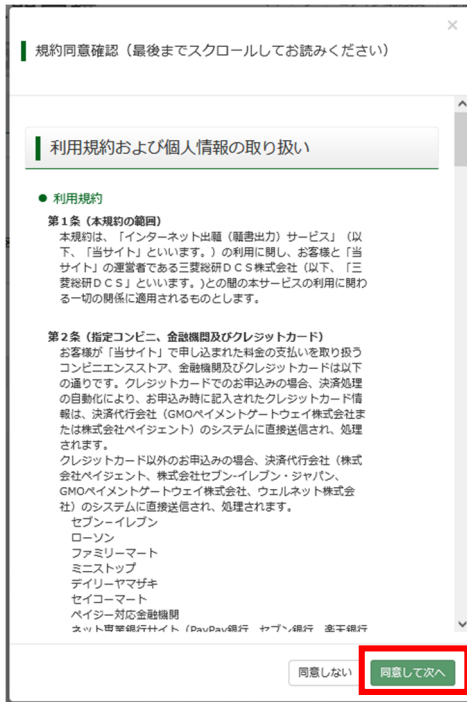
5. 入試区分を選択します。



6. 入試区分を選択し、**次へ** をクリックします。



7. 規約同意確認の画面が表示されますので、最後までスクロールして確認し、**同意して次へ**をクリックします。



※ **同意して次へ** は、最後までスクロールするとクリックできるようになります。

8. 志願者情報の氏名、住所等に漏れがないか確認してください。

※ **必須** の項目についてはすべて入力あるいは選択してください。



9. 在籍又は出身学校の所在地を選択してください。

都道府県 **必須**

市区町村 **必須**

町名・番地 **必須**

建物名・部屋番号

電話番号 **必須**

在籍又は出身学校（中等教育学校はその他を選択し入力） **必須**

その他の学校

（上記リストに無い場合は、「その他」を選択し、入力してください。）

10. 在籍又は出身学校の頭文字と設置区分を選択してください。

在籍又は出身学校（中等教育学校はその他を選択し入力） **必須**

その他の学校

在籍卒業区分 **必須**

卒業後の履歴 名称

自

至

第一志望学科 **必須**

第二志望学科（八代キャンパス受験の方は「該当なし（八代）」を選択） **必須**

（上記リストに無い場合は、「その他」を選択し、入力してください。）

11. 在籍又は出身学校を選択してください。

在籍又は出身学校（中等教育学校はその他を選択し入力） **必須**

その他の学校

在籍卒業区分 **必須**

卒業後の履歴 名称

自

至

（上記リストに無い場合は、「その他」を選択し、入力してください。）


1 2. 在籍卒業区分を選択してください。


※卒業を選択した方は、卒業後の履歴に直近の履歴を入力してください。

在籍卒業区分 **必須** 選んでください ▼

選んでください
卒業見込
卒業

卒業後の履歴 名称

自 

至 

1 3. 志望学科を選択してください。

第一志望学科 **必須** 選んでください ▼

第二志望学科 (八代キャンパス受験の方は「該当なし(八代)」を選択) **必須** 選んでください ▼

※熊本キャンパスは第二志望学科まで選択できます。第二志望学科がない場合は「志望なし(熊本)」を選択してください。

※八代キャンパス志望の方は、第二志望学科は「該当なし(八代)」を選択してください。

1 4. 保護者情報を入力し、**試験選択画面へ**をクリックします。

保護者情報入力

保護者氏名(漢字) **必須** 姓: 名: (全角)

保護者氏名(カナ) **必須** セイ: メイ: (全角カナ)

※住所が志願者と異なる場合のみ入力

住所(志願者と異なる場合のみ入力) ☐ 海外の方はチェック

郵便番号 住所検索 (半角数字: ハイフンなし7桁)

都道府県 選んでください ▼

市区町村 (全角: (例)〇〇市)

町名・番地 (全角: (例)〇〇1-1-1)

建物名・部屋番号 (全角: (例)〇〇マンション101)

緊急連絡先(携帯電話など) **必須** - - (半角数字)

戻る

試験選択画面へ

1 5. 試験日と出願書類提出先と受験地を選択し、入試区分の **選択** をクリックします。

入試区分選択 > 出願情報入力 > **試験選択** > お支払い方法の入力 > 出願情報の確認 > 送信完了

Step3 試験選択

お知らせ

出願書類提出先は志望学科のあるキャンパスを選択してください。

<能本キャンパス>
情報通信エレクトロニクス工学科
制御情報システム工学科

<八代キャンパス>
建築社会デザイン工学科

試験検索

出願する試験を検索し、画面中段の選択ボタンを押してください。

入試区分 本科 編入学

試験日 7月21日

出願書類提出先と受験地 八代キャンパス

検索された試験

入試区分	試験名	試験日	選択
本科 編入学	本科編入学 八代キャンパス	7月21日	選択

1 6. 現在選択中の試験の欄に、試験が表示されていることを確認してください。出願情報の確認のため、**保存して中断する** をクリックします。

※「お支払い画面へ」には進まないでください。「申込内容確認書」の印刷を続けて行います。

現在選択中の試験

入試区分	試験名	試験日	選択解除
本科 編入学	本科編入学 八代キャンパス	7月21日	選択解除

申込済試験

入試区分	試験名	試験日
------	-----	-----

お知らせ

【注意】
「お支払い画面」を選択せずに、「保存して中断する」を選択してください。マイページより、「申込内容確認書」を印刷し、保護者または在籍するもしくは出身の学校等に確認を受けてください。
「申込内容確認書」により入力内容に誤りがないか確認後、マイページの「続きから」をクリックして、「お支払い画面」を選択して検定料の支払い手続きに進んでください。

戻る **お支払い画面へ** **保存して中断する**

17. 申込情報の保存が完了したら、以下の画面が表示されます。

 **熊本高等専門学校**

マイページ | ログイン情報変更 | 志願者情報変更 | 志願者切替 | 申込履歴 | ログアウト

コウセン タロウ さん

申込情報保存完了

申込情報を保存しました

申込を再開する場合はマイページよりお願いします。

マイページへ | ログアウト

手順④

申込内容確認書の印刷

1. マイページを表示します。手順③から引き続き操作する場合は、**マイページへ**をクリックします。
※手順③の後、ログアウトした場合は、再度ログインしてマイページを表示してください。

 **熊本高等専門学校**

マイページ | ログイン情報変更 | 志願者情報変更 | 志願者切替 | 申込履歴 | ログアウト

コウセン タロウ さん

申込情報保存完了

申込情報を保存しました

申込を再開する場合はマイページよりお願いします。

マイページへ | ログアウト

2. 申込履歴の中から入試区分を確認し、**申込確認**をクリックします。

出願用顔写真を確認/変更する方はこちら

申込履歴

申込番号	入試区分	申込日	支払方法	入金情報	受験票
244000002	本科 編入学	一時保存	-	-	申込確認 続きから キャンセル -

3. 申込内容が表示されます。内容を確認し、間違いがないか確認してください。

※訂正する場合は「戻る」をクリックし、申込履歴ページの「続きから」をクリックしてください

申込内容確認（熊本高等専門学校）

試験名・お支払い方法の確認

試験名・試験日	本科編入学 八代キャンパス 7月21日
お支払い方法	-

志願者情報の確認

志願者氏名(漢字)	高専 太郎
志願者氏名(カナ)	コウセン タロウ
外字(旧字)有無	なし
生年月日	2005年04月01日

4. 申込内容確認書を印刷します。自宅のプリンターで印刷できる場合は、画面一番下の **申込内容確認書** をクリックします。コンビニエンスストアでプリントする場合は、「コンビニエンスストアでプリントする方はこちら」をクリックしてください。

お知らせ

【写真票・宛名票の印刷】
写真票は検定料支払い完了後WEB出願サイトマイページから印刷可能です。
マイページ(本画面最上部にリンク有)にある「宛名票」ボタンより「写真票・宛名票」を「白色A 4横、100%」にて印刷してください。

【提出書類について】
下記の書類を提出してください。必ずWEB出願サイトマイページから出力される宛名票を貼り付けた封筒（角2号）に書類を入れ、提出してください。
なお、書留または配達日指定の書留にしてください。
☐写真票
☐調査書

【受験票の印刷】
受験票は、令和5年7月10日（月）からWEB出願サイトマイページから印刷可能です。
マイページ(本画面最上部にリンク有)にある「受験票」ボタンより「受験票」を「白色A 4横、100%」にて印刷してください。
※受験票は、試験当日必ず持参してください。

[申込内容確認書PDFの表示・印刷について](#)

申込内容確認書

[ダウンロードできない方はこちら](#)

[コンビニエンスストアでプリントする方はこちら](#)

[戻る](#)

[ログアウト](#)

5. 手順④-4. で **申込内容確認書** をクリックした場合は、「申込内容確認書」(PDF 形式) がダウンロードされますので印刷して下さい。
- ※手順④-4. で「コンビニエンスストアでプリントする方はこちら」をクリックした場合は、画面の案内に従ってプリント予約を行い、コンビニエンスストアでプリントしてください。

申込内容確認書	
熊本高等専門学校 (テスト)	
	
出願申込番号	244000002
入金状況	-
試験日	試験名
7月21日(金)	本科編入学 八代キャンパス
志願者氏名(漢字)	高専 太郎
志願者氏名(カナ)	コウセン タロウ
外字(旧字)有無	なし
生年月日	2005年4月1日
郵便番号	8660074
都道府県	熊本県
市区町村	八代市
町名・番地	平山新町 2 6 2 7
建物名・部屋番号	
電話番号	0965-53-1331
在籍又は出身学校 (中等教育学校はその他を選択し入力)	その他 (下欄に学校名を入力してください)
その他	熊本高等専高校
在籍卒業区分	卒業見込
以下の卒業後の履歴には、直近の履歴を入力してください。	
卒業後の履歴 名称	
自	
至	
第一志望学科	建築社会デザイン工学科 (八代)
第二志望学科 (八代キャンパス受験の方は「該当なし (八代)」を	該当なし (八代)
保護者氏名(漢字)	高専 一郎
保護者氏名(カナ)	コウセン イチロウ
郵便番号	
都道府県	

1 / 2

申込内容確認書	
熊本高等専門学校 (テスト)	
	
出願申込番号	244000002
市区町村	
町名・番地	
建物名・部屋番号	
緊急連絡先 (携帯電話など)	0965-53-1331

2 / 2

6. 申込内容確認書の印刷が完了もしくはネットプリント予約が完了した場合は、マイページからログアウトしてください。
7. 印刷した内容確認書を在籍又は出身学校の先生や保護者に確認してもらってください。

※ご注意

次の手順⑤に進む前に、在籍又は出身学校の先生や保護者の確認を受けてください。
入学検定料お支払い完了後は、志願者情報の修正ができません。

手順⑤

入学検定料のお支払い

1. マイページを表示します。メールアドレス、パスワードを入力してログイン後、「志願者を選択」してください。手順③-1, 手順③-2を参考にしてください。
2. 申込履歴が表示されますので、**続きから**をクリックして下さい。

出願用顔写真を確認/変更する方はこちら

申込履歴

申込番号	入試区分	申込日	支払方法	入金情報	受験票
244000002	本科 編入学	一時保存	-	-	<input type="button" value="申込確認"/> <input type="button" value="続きから"/> <input type="button" value="キャンセル"/>

新規申込手続きを行うには、上記の申込が完了している必要があります。

3. 出願情報入力画面が表示されますので、下にある **試験選択画面へ** をクリックしてください。
4. 試験選択画面が表示されますので、**お支払い画面へ** をクリックしてください。

現在選択中の試験

入試区分	試験名	試験日	選択解除
本科 編入学	本科編入学 八代キャンパス	7月21日	<input type="button" value="選択解除"/>

申込済試験

入試区分	試験名	試験日
------	-----	-----

お知らせ

【注意】

「お支払い画面」を選択せずに、「保存して中断する」を選択してください。マイページより、「申込内容確認書」を印刷し、保護者または在籍するもしくは出身の学校等に確認を受けてください。

「申込内容確認書」により入力内容に誤りがないか確認後、マイページの「続きから」をクリックして、「お支払い画面」を選択して検定料の支払い手続きに進んでください。

5. 「お支払い方法」を選択し、**確認画面へ**をクリックします。

※事務手数料は志願者の負担となります。

入試区分選択 > 出願情報入力 > 試験選択 > **お支払い方法の入力** > 出願情報の確認 > 送信完了

Step4 お支払い方法の入力

試験名・試験日

入試区分	試験名	試験日
本科 編入学	本科編入学 八代キャンパス	7月21日

受験料・検定料 ￥16,500-

お支払い方法の選択
※お支払い方法により事務手数料が異なりますので、事務手数料を確認しお手続きしてください。

☒ クレジットカード [事務手数料 ￥514-]

☐ コンビニエンスストア

☐ ペイジー・金融機関ATM（現金）
[ご利用可能な金融機関ATMについて](#)

☐ ペイジー・金融機関ATM（カード・通帳）
[ご利用可能な金融機関ATMについて](#)

☐ ペイジー（ネットバンキング）

お知らせ

- ◆手数料が表示されますので、必ずご確認ください。
(支払い手段を変更する場合は、この画面に戻り再選択してください。)
- ◆入学検定料決済後の申込内容間違いによる取消し・返金は一切できませんのでご注意ください。

戻る **確認画面へ**

6. 支払いに必要な情報を入力し、申込内容を確認してください。

※以下は、クレジットカードを選択した場合の画面です。

入試区分選択 > 出願情報入力 > 試験選択 > お支払い方法の入力 > **出願情報の確認** > 送信完了

Step5 出願情報の確認

試験名・受験料・検定料・お支払い方法の確認

試験名・試験日	本科編入学 八代キャンパス 7月21日
受験料・検定料	16,500円
事務手数料	514円
合計	17,014円

お支払い方法 **クレジットカード**

クレジットカード種類

クレジットカード番号 (半角数字)
[ダミー番号\(テスト環境用\)](#)

セキュリティコード (半角数字)
[セキュリティコードとは](#)

有効期限 月/ 年

7. 内容をすべて確認したら、**上記内容で申し込む** をクリックします。

「送信完了」になり、登録されたメールアドレスに「【インターネット出願】【熊本高等専門学校】申込受付完了、および受験料・検定料お支払完了のお知らせ」が届きます。

お知らせ

選択した志望学科に間違いがないか、もう一度よく確認してください。

上記入力内容にお間違いはありませんか。
「上記内容で申し込む」ボタンクリック後、修正ができなくなります。
クリックする前に以下の項目を再確認し、誤りがなければチェックをつけてください。

申込内容

熊本高等専門学校（テスト）

☒ お申込みの試験は以下
本科編入学 八代キャンパス 7月21日

志願者情報

☒ 志願者氏名(漢字) は志願者本人の氏名ですか
高専 太郎

☒ 生年月日 は志願者本人の生年月日ですか
2005年04月01日

☒ 住所は全て入力されていますか(入力可能文字数を超える場合を除く)
熊本県 八代市 平山新町 2 6 2 7

☒ その他申込内容に誤りはありませんか

※確認して、✓（チェック）を入れて下さい。

戻る

上記内容で申し込む

手順⑥

写真票と宛名票の印刷と提出

1. 入学検定料の支払いが完了すると、マイページの「申込履歴」の右下に**受験票** ボタンが表示されるので、クリックします。

申込履歴

申込番号	入試区分	申込日	支払方法	入金情報	受験票
244000002	本科 編入学	6月8日	クレジットカード	決済完了(6月8日)	<div>申込確認</div> - <div>受験票</div>

1つのメールアドレスで、双子など複数名の出願を行う場合、画面右上メニューの「志願者情報変更」をクリックし、志願者を追加してください。

新規申込手続きへ

2. 「宛名票」表示をクリックします。



※注意

「受験票」表示ボタンは、印刷可能期間以降に表示されます。受験票を印刷できる期間の詳細は、学生募集要項を確認してください。

3. 「写真票」と「宛名票」がダウンロードされるので印刷します。

※A 4 サイズ・白色用紙に印刷してください。

宛名票

写真票

宛名票

〒 866-8501 熊本県 八代市 平山新町2627 熊本高等専門学校

行 出願手続書類在中

書留


氏名 高専 太郎 244000002 ■ 八代キャンパス宛

令和6年度 熊本高等専門学校

写真票

試験名	本科編入学 八代キャンパス
第一志望学科	建築社会デザイン工学科 (八代)
第二志望学科	該当なし (八代)
選択科目	専門科目
シスアド科目	受験票のみ

写真票は、他の出願書類と共に、本校へ6月30日(金) 必着で提出してください。



※受験番号	
フリガナ	コウセン タロウ
氏名	高専 太郎

〒 861-1102 熊本県 合志市 須屋2659-2 熊本高等専門学校

行 出願手続書類在中

書留

氏名 高専 太郎 244000002 ■ 熊本キャンパス宛

以上で、WEB 出願は完了です。

指定された日以降に受験票を印刷して下さい。

※顔写真に用いたイラスト画像は、フリーアイコンズ (<https://free-icons.net/life101/>) を利用し作成しております。

手順⑦

受験票の印刷

※手順⑦-2の「受験票」表示ボタンは、次の期日から表示されます。

令和5年7月10日(月)

1. マイページを表示します。マイページの「申込履歴」の右下に「受験票」ボタンが表示されるので、クリックします

申込履歴

申込番号	入試区分	申込日	支払方法	入金情報		受験票
244000002	本科 編入学	6月8日	クレジットカード	決済完了(6月8日)	申込確認	受験票

1つのメールアドレスで、双子など複数名の出願を行う場合、画面右上メニューの「志願者情報変更」をクリックし、志願者を追加してください。

新規申込手続きへ


2. 「受験票」表示をクリックします。

ダウンロード

受験票PDFをダウンロードします。

ブラウザ上でPDFを開き印刷を行うと、罫線が消えたり、レイアウトが崩れる場合があります。PDFを保存した後は、AdobeReaderを利用して表示・印刷を行ってください。

AdobeReaderをお持ちでない方は以下リンクよりダウンロードし、インストールしてください。

 Get Adobe Acrobat Reader

「受験票」表示

「宛名票」表示

3. 「受験票」がダウンロードされるので印刷し、受験当日に持参してください。
- ※A 4 サイズ・白色用紙に印刷してください。

受験票の見本

令和6年度
熊本高等専門学校
受験票

受験番号	00000	
フリガナ	コウセン	タロウ
氏名	高専	太郎
試験日	試験名・受験会場	
7月21日(金)	本科編入学 八代キャンパス	
第一志望学科	建築社会デザイン工学科（八代）	
第二志望学科	該当なし（八代）	
選択科目 生物化学システム 工学科志願者のみ		
<div>【検査場及び学力検査・面接の日時】 ・検査場 八代キャンパス ・日時 7月21日(金) 学力検査(数学) 9:00~9:40 学力検査(専門) 10:00~11:00 面接 11:20~</div>		

ハ
キ
ニ
ア
リ
マ
ス

熊本高等専門学校